


एक नजर में तेल उद्योग विकास बोर्ड की गतिविधियों का अवलोकन

वित्तीय वर्ष 2018–19 (अप्रैल – सितम्बर, 2018)



तेल उद्योग विकास बोर्ड

पेट्रोलियम एवं प्राकृतिक गैस मंत्रालय, भारत सरकार

Oil Industry Development Board

Ministry of Petroleum & Natural Gas, Government of India

एक नजर में तेल उद्योग विकास बोर्ड की गतिविधियाँ

अपने उद्देश्य के अनुसरण में तेल उद्योग विकास बोर्ड पाँच नियमित अनुदान ग्राही संगठनों अर्थात् हाइड्रोकार्बन महा निदेशालय (डीजीएच), तेल उद्योग सुरक्षा निदेशालय (ओआईएसडी), उच्च प्रौद्योगिकी केन्द्र (सीएचटी), पेट्रोलियम संरक्षण अनुसंधान संघ (पीसीआरए), पेट्रोलियम योजना एवं विश्लेषण प्रकोष्ठ (पीपीएसी) को अनुदान के माध्यम से सहायता प्रदान करता है। वित्त वर्ष 1975–76 से वित्त वर्ष 2017–18 तक तेउविबो ने इन अनुदानी संस्थानों को नियमित अनुदान और अनुसंधान एवं विकास गतिविधियों के लिए रूपये 3498.66 करोड़ का समेकित अनुदान वितरित किया। जिसमें वित्त वर्ष 2018–19 (30.09.2018 तक) के दौरान तेउविबो द्वारा नियमित अनुदानी संस्थानों को और अनुसंधान एवं विकास गतिविधियों के लिए रूपये 162.92 करोड़ का अनुदान जारी किया है।

तेउविबो 1974–75 में अपने गठन से ही तेल क्षेत्र की सार्वजनिक कंपनियों को ऋण प्रदान कर रहा है और वित्त वर्ष 2017–18 तक 41155.86 करोड़ रूपये समेकित ऋण वितरित किया गया। वर्ष 2018–19 के दौरान, एचपीसीएल को अगस्त, 2018 में उनकी विशाख रिफाइनरी विस्तारण परियोजना के लिए 100 करोड़ रूपये की ऋण सहायता दी और बीपीसीएल को 4.10.2018 को उनकी असम गैस क्रेकर परियोजना के लिए 46.37 करोड़ रूपये की ऋण सहायता दी। इसके अलावा, ओआईडीबी बोर्ड द्वारा गेल गैस लिमिटेड को बैंगलुरु में शहरी गैस वितरण परियोजना के लिए 36.66 करोड़ रूपये और एमआरपीएल को उनके BS VI ऑटो ईंधन गुणवत्ता अनुपालन परियोजना के लिए 268 करोड़ रूपये अनुमादित किए गए। जो कि अभी वर्ष 2018–19 में जारी किए जाने हैं।

इसके अतिरिक्त, तेल उद्योग विकास बोर्ड तेल क्षेत्र को भी आवश्यकता के आधार पर विभिन्न विकास गतिविधियों के लिए अग्रिम भी प्रदान कर रहा है। वित्त वर्ष 2018–19 में पेट्रोलियम एवं प्राकृतिक गैस मंत्रालय के निर्देशानुसार आरजीआईपीटी को उनके बैंगलुरु परिसर के लिए 30.00 करोड़ रूपये का अग्रिम प्रदान किया गया।

ऊर्जा सुरक्षा को सुनिश्चित करने के लिए, भारत सरकार ने तीन स्थानों अर्थात, विशाखापट्टनम, मंगलौर और पादुर में 5.33 मिलियन मीट्रिक टन (एमएमटी) के सामरिक कच्चे तेल के भंडार बनाने का निर्णय लिया था। ये सामरिक भंडारण तेल कंपनियों के पास कच्चे तेल और पेट्रोलियम उत्पादों के मौजूदा भंडारणों के अतिरिक्त होगा और बाहरी आपूर्ति अवरोधों के प्रति उत्तर में एक ढाल के रूप में काम करेंगे। प्रस्तावित सामरिक भंडारण सुविधाओं के निर्माण का प्रबंधन तेल उद्योग विकास बोर्ड (ओआईडीबी) के पूर्णतः स्वामित्व वाली कंपनी इंडियन स्ट्रेटेजिक पेट्रोलियम रिजर्व्स (आईएसपीआरएल), एक विशेष प्रयोजन वाहन, द्वारा किया जा रहा है। तेल उद्योग विकास बोर्ड ने इंडियन स्ट्रेटेजिक पेट्रोलियम रिजर्व्स लिमिटेड में वर्ष 2017–18 तक स्वीकृत 3832.56 करोड़ रुपये की इक्विटी में से 3685.37 करोड़ रुपये की इक्विटी का योगदान दिया है। वित्त वर्ष 2018–19 में (30.9.2018 तक) आईएसपीआरएल को ओआईडीबी की इक्विटी के रूप में 10.00 करोड़ रुपये आईएसपीआरएल को जारी किए गए।

इसके अलावा, तेउविबो ने ऑटो ईंधन के रूप में हाइड्रोजन के उपयोग को बढ़ावा देने के लिए पेट्रोलियम एवं प्राकृतिक गैस मंत्रालय, भारत सरकार द्वारा बनाए गए हाइड्रोजन कॉर्पस फंड में भी 40 करोड़ का अंशदान दिया है। फंड का कुल कॉर्पस 100 करोड़ रुपये है, जिसे तेउविबो तथा तेल क्षेत्र की सार्वजनिक कंपनियों द्वारा 40:60 के अनुपात में बांटा गया है। हाइड्रोजन कॉर्पस फंड के अंतर्गत स्वीकृत 8 परियोजनाओं को 27.00 करोड़ की लागत से पूरा किया गया। इसके अतिरिक्त, एचसीएफ से “यूसी डेविस नेक्स्ट स्टेप्स कार्यक्रम सदस्यता” पर एक अध्ययन कार्यक्रम की 1.42 करोड़ रुपये की लागत को भी वित्त पोषित किया गया। हाइड्रोजन कॉर्पस फंड के अंतर्गत 30.9.2018 तक 152.43 करोड़ रुपये (लगभग) का कुल कॉर्पस उपलब्ध है।

अपने लक्ष्यों के अतिरिक्त, तेउविबो ने विभिन्न कार्यक्रमों जैसे कि 15.06.2018 को विश्व पर्यावरण दिवस, 21.06.2018 को अन्तर्राष्ट्रीय योग दिवस, 01.07.2018 से 15.07.2018 तक स्वच्छता पखवाड़ा, 14.09.2018 से 28.09.2018 तक हिंदी पखवाड़ा, 17.09.2018 को हिन्दी कार्यशाला और 15.09.2018 से 02.10.2018 तक स्वच्छता ही सेवा पखवाड़ा का आयोजन किया है।

1974 से 2017-18 तक उपकर का आबंटन और तेल उद्योग विकास बोर्ड द्वारा उसका उपयोग

(रुपये करोड में)

वर्ष	सरकार द्वारा कच्चे तेल पर संग्रह किया गया उपकर	सरकार द्वारा तेउबिबो को किया गया भुगतान	तेउबिबो द्वारा संवितरित ऋण	तेउबिबो द्वारा संवितरित अनुदान	तेउबिबो कोष में अभिवृद्धि
1974-75	30.82	16.01	16.00	-	-
1975-76	50.05	62.27	61.63	0.20	2.03
1976-77	52.88	48.19	51.69	0.25	5.32
1977-78	63.72	50.10	54.67	0.20	8.59
1978-79	68.89	20.00	26.11	1.20	9.76
1979-80	69.70	140.00	165.56	0.22	16.75
1980-81	60.40	25.01	91.51	1.04	34.78
1981-82	138.97	142.92	187.90	1.59	41.03
1982-83	268.83	100.00	235.44	0.46	59.30
1983-84	812.80	-	124.87	1.01	47.00
1984-85	850.12	-	233.20	4.89	82.41
1985-86	897.66	-	70.97	7.36	97.55
1986-87	981.50	-	165.04	9.52	103.54
1987-88	1806.60	-	242.01	5.42	108.48
1988-89	2013.64	63.09	260.39	11.37	121.55
1989-90	2914.57	50.00	241.09	8.64	129.31
1990-91	2785.15	89.81	294.94	6.52	259.03
1991-92	2500.64	95.00	1029.83	9.71	287.32
1992-93	2207.61	-	706.20	11.29	267.30
1993-94	2175.46	-	915.82	12.22	396.51
1994-95	2566.16	-	276.27	26.15	319.49
1995-96	2819.52	-	822.38	27.29	395.50
1996-97	2558.03	-	1428.21	44.24	494.98
1997-98	2528.74	-	1513.65	37.80	510.55
1998-99	2448.18	-	1107.15	51.24	544.82
1999-00	2589.44	-	980.32	45.41	615.52
2000-01	2582.21	-	1144.83	57.15	565.01
2001-02	2722.79	-	1504.25	96.51	613.85
2002-03	4873.17	-	1790.50	123.07	355.61
2003-04	4919.49	-	520.00	77.21	247.36
2004-05	5033.97	-	2211.83	75.18	251.17
2005-06	4857.58	-	760.00	89.51	348.61
2006-07	6875.53	-	1827.90	211.45	509.17
2007-08	6854.00	-	1982.10	105.80	349.61
2008-09	6680.94	-	3043.00	135.94	367.68
2009-10	6637.13	-	2779.00	151.59	347.21
2010-11	7671.44	-	1388.41	128.77	329.83
2011-12	8065.46	-	1862.59	140.32	323.36
2012-13	14473.16	-	2307.00	152.46	267.36
2013-14	14542.38	-	2487.65	151.68	252.85
2014-15	14677.24	-	1459.85	310.64	231.40
2015-16	14468.94	-	1914.48	275.24	242.16
2016-17	12778.20	-	676.47	576.38	8.55
2017-18	14246.20	-	193.15	314.52	126.29
कुल	189219.91*	902.40	41155.86	3498.66	10695.50

*स्रोत: ओएनजीसी, ओआईएल एवं डीजीएच

तेल उद्योग विकास बोर्ड बजट एक परिदृश्य

(रुपये करोड में)

क्र. सं.	शीर्ष	वित्त वर्ष – 2018–19	
		बी.ई.	30.09.2018 को वास्तविक
1	नियमित अनुदानी संस्थानों को अनुदान		
i)	डीजीएच	274.50	113.00
ii)	पीसीआरए	55.13	27.41
iii)	सीएचटी	31.90	4.93
iv)	पीपीएसी	27.93	5.31
v)	ओआईएसडी	20.24	12.16
	कुल (क)	409.70	162.81
2	अनुसंधान एवं विकास गतिविधियों को अनुदान	15.00	0.00
3	अन्य संस्थानों को अनुदान	0.50	0.11
4	आईएसपीआरएल फेस-11 परियोजना	25.00	0.00
5	कुल (ख)	40.50	0.11
6	ऋण	4000.00	100.00
7	अग्रिम	617.16	30.00
8	आईएसपीआरएल में इक्विटी अग्रिम	138.00	10.00
	कुल (ग)	4755.16	140.00
9	प्रशासनिक एवं अन्य खर्च		
i)	पूँजीगत व्यय	3.90	0.02
ii)	एमएम सेल एवं कांटेक्ट खर्च	7.00	2.61
iii)	हाइड्रोजन सेक्टर स्किल काउंसिल (एचएसएससी)	2.00	2.00
iv)	तेलविबो कार्मिकों के सेवान्त लाभ पर व्यय (पेंशन और ग्रेच्युटी)	3.00	0.68
v)	नोएडा में तेलविबो की बिल्डिंग का रखरखाव व प्रचालन	11.77	4.21
vi)	राजस्व और प्रशासनिक व्यय	6.38	2.84
	कुल (घ)	34.05	12.36
	कुल योग (क + ख + ग + घ)	5239.41	315.28

तेलविबो निधियों की संरचना

(रुपये करोड में)

क्र. सं.	विवरण	30.09.2018 को तेलवि बोर्ड निधियाँ
1.	तेल क्षेत्र की सार्वजनिक कंपनियों को बकाया ऋण	3521.73
2.	आईएसपीआरएल की इक्विटी में योगदान	3695.37
3.	बीएलएल की इक्विटी में योगदान	50.34
4.	तेलविबो के बैंक खातों में सावधि जमा के रूप में निधियाँ	3907.53
	कुल निधियाँ	11174.97

अनुदान हेतु निर्धारित बजट और जारी (वित्तीय वर्ष 2015-16 से 2017-18 तक)

(रुपये करोड में)

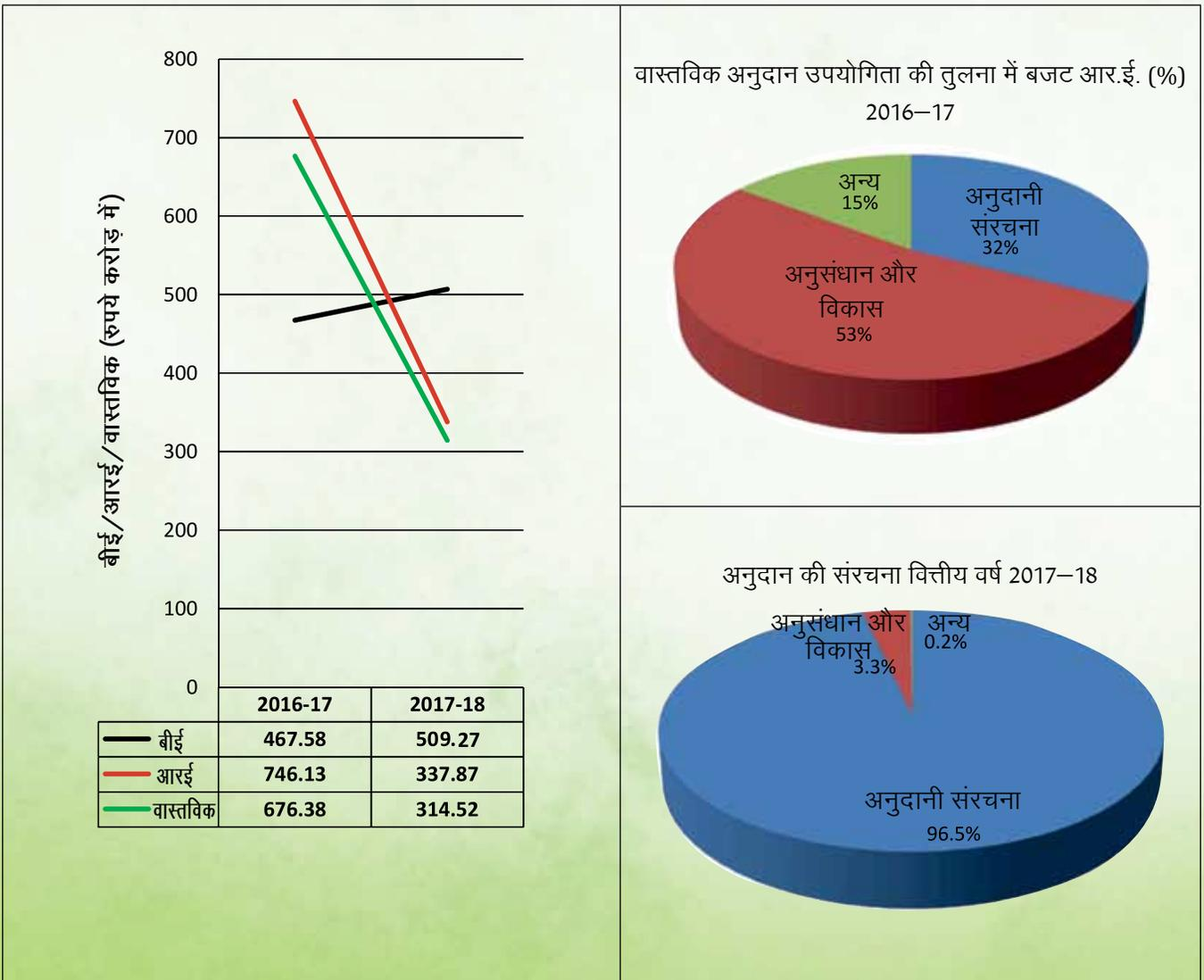
अनुदायी संस्थानों के नाम	2015-16			2016-17			2017-18		
	बी.ई.	आर.ई.	वास्तविक	बी.ई.	आर.ई.	वास्तविक	बी.ई.	आर.ई.	वास्तविक
नियमित अनुदान									
डीजीएच	257.99	134.15	121.51	203.48	155.82	121.53	262.56	201.60	189.50
पीसीआरए	71.07	47.13	41.13	74.00	64.00	41.25	74.00	48.55	43.88
सीएचटी	31.02	20.14	19.59	28.25	20.10	19.82	32.25	34.60	32.12
पीपीएसी	19.04	19.63	17.77	21.63	21.21	20.82	25.99	25.19	21.34
ओआईएसडी	15.55	16.18	15.05	17.67	16.98	16.06	17.90	16.39	16.39
कुल (क)	394.67	237.23	215.05	345.03	278.11	219.48	412.70	326.33	303.23
अनुसंधान एवं विकास									
एनजीएचपी परियोजनाएं	158.48	309.23	1.05	8.91	321.02	321.02	3.70	0.61	0.45
INDAdept प्रदर्शन प्रौद्योगिकी, गोवहाटी	43.50	49.32	38.50	29.28	37.00	35.88	10.05	10.43	10.43
कुल (ख)	201.98	358.65	39.55	39.91	358.02	356.90	13.75	11.04	10.88
अन्य अनुदान									
आरजीआईपी टी, रायबरेली (अस्थायी अग्रिम)	13.69	20.64	20.64	0.00	100.00	100.00*	0.00	0.00	0.00
आरजीआईपीटी असम केन्द्र	20.00	7.00	0.00	80.00	10.00	0.00	80.00	0.00	0.00
ओएमसीज द्वारा पीडीएस/ कैरोसीन एवं घरेलू एलपीजी हेतु समार्ट कार्ड का वितरण	0.00	0.00	0.00	2.32	0.00	0.00	2.32	0.00	0.00
कच्चे तेल के स्ट्रेटिजिक भण्डारण हेतु डीएफआर/पीएफआर	0.00	0.00	0.00	0.00	0.00	0.00	0.00	0.00	0.00
पे.एच.प्रा.गै.मंत्रालय द्वारा बनाई गई कमेटी को ओआईएल संबंधी दिये जाने वाले खर्चे	0.00	0.00	0.00	0.32	0.00	0.00	0.50	0.50	0.41
कुल (ग)	33.69	27.64	20.64	82.64	110.00	100.00	82.82	0.50	0.41
कुल जोड़ (क+ख+ग)	630.34	623.52	275.24	467.58	746.13	676.38	509.27	337.87	314.52

*स्रोत: ओएनजीसी, ओआईएल एवं डीजीएच

वित्तीय वर्ष 2018-19 में अनुदान हेतु निर्धारित बजट और जारी (30.09.2018 तक)

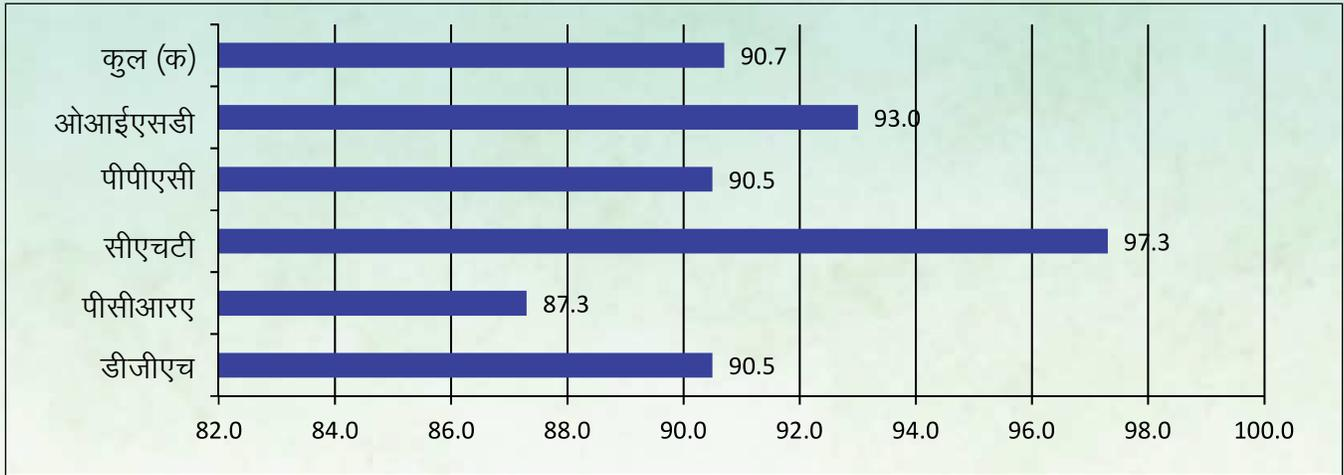
(रुपये करोड में)

वित्तीय वर्ष 2018-19	डीजीएच	सीएचटी	ओआई एसडी	पीसीआरए	पीपीएसी	अनु. एवं वि.	अन्य	कुल
निर्धारित अनुदान बजट (आर.ई.)	274.50	31.90	20.24	55.13	27.93	15.00	0.50	425.20
कुल जारी अनुदान	113.00	4.93	12.16	27.41	5.31	0.00	0.11	162.92
उपयोग (आर.ई के % में)	41.17%	15.45%	60.07%	49.72%	19.00%	0%	22.00%	38.32%




नियमति अनुदानी संस्थाओं द्वारा वास्तविक अनुदान उपयोगिता की तुलना में बजट आर.ई. (%)

वास्तविक अनुदान उपयोगिता की तुलना में बजट आर.ई. (%) 2015-16



वास्तविक अनुदान उपयोगिता की तुलना में बजट आर.ई. (%) 2016-17

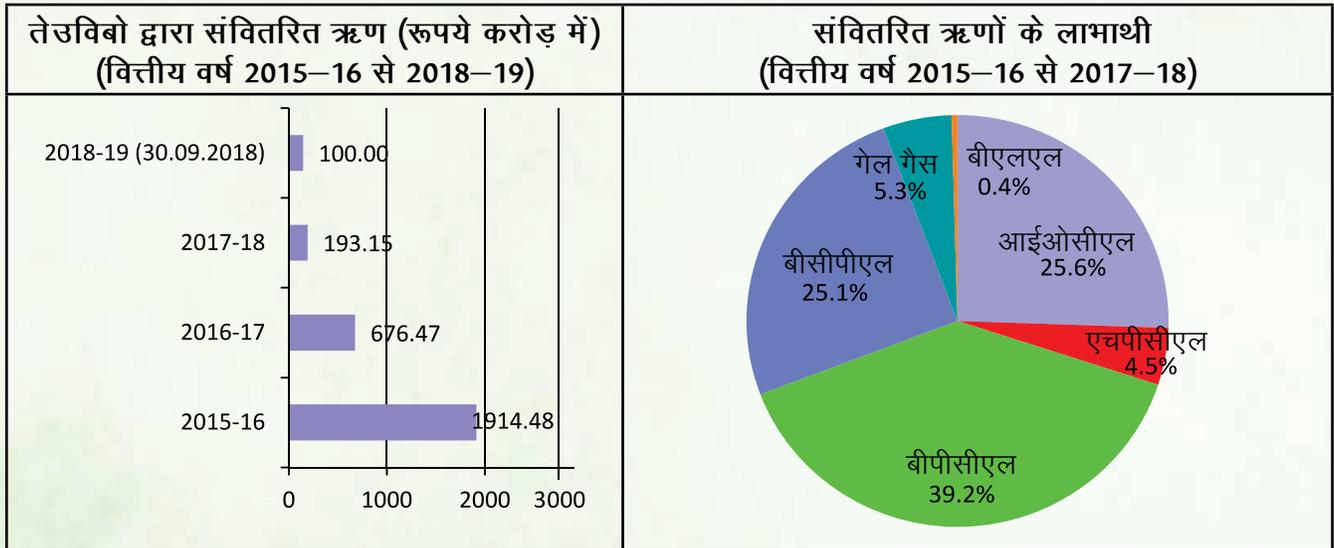


वास्तविक अनुदान उपयोगिता की तुलना में बजट आर.ई. (%) 2017-18



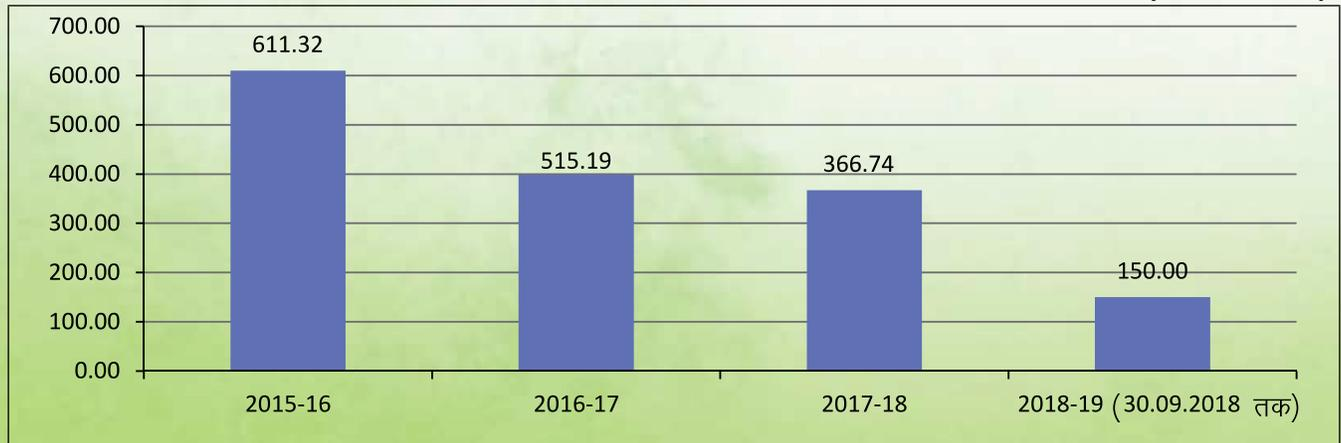
**वित्तीय वर्ष 2015-16 से 2018-19 तक तेउविबो द्वारा संवितरित ऋण
(30.09.2018 तक)**

तेल क्षेत्र के सार्वजनिक उपक्रमों के नाम	वित्तीय वर्ष (रुपये करोड़ में)				कुल
	2015-16	2016-17	2017-18	2018-19 (30.09.2018 तक)	
आईओसीएल	711.25	0.00	0.00	0.00	711.25
एचपीसीएल	124.75	0.00	0.00	100.00	224.75
बीपीसीएल	744.25	346.00	0.00	0.00	1090.25
बीसीपीएल	298.00	243.12	157.58	46.37	745.07
गेल गैस	24.23	87.35	35.57	0.00	147.15
बीएलएल	12.00	0.00	0.00	0.00	12.00
कुल	1914.48	676.47	193.15	146.37	2930.47



तेउविबो ऋण के ब्याज पर आय वित्तीय वर्ष 2015-16 से 2018-19 (31.09.2018)

(रुपये करोड़ में)



**तेजविबो ऋण द्वारा वित्त पोषित परियोजनाओं की सूची
(वित्तीय वर्ष के दौरान— 2015–16 से 2017–18 तक)**

संस्थान का नाम	परियोजना का नाम
आईओसीएल	1. पारादीप रिफाइनरी परियोजना 2. पारादीप रायपुर-रांची उत्पाद पाइपलाइन 3. एसएमपीएल की डिबोटल नेकिंग. 4. पारादीप हलदिया दुर्गापुर एलपीजी पाइपलाइन
एचपीसीएल	5. रेवाडी मथुरा कानपुर पाइपलाइन 6. मेंगलोर बैंगलोर एलपीजी पाइपलाइन. 7. विशाख रिफाइनरी विस्तारण परियोजना
बीपीसीएल	8. एकीकृत रिफाइनरी विस्तार परियोजना, कोच्ची 9. सीडीयू/वीडीयू परियोजना, मुंबई, 10. कोटा जोबनेर पाइपलाइन
बीसीपीएल	11. ब्रह्मपुत्र क्रेकर और पॉलिमर परियोजना (असम गैस क्रेकर परियोजना)
गेल गैस लिमिटेड	12. चार शहरों देवास, कोटा, मेरठ और सोनीपत में गैस वितरण परियोजना। 13. बैंगलूर शहर में शहर गैस वितरण परियोजना

इक्विटी निवेश

(रुपये करोड़ में)

(क) आईएसपीआरएल में इक्विटी	
भारत सरकार द्वारा स्वीकृत इक्विटी	3832,56,00,000
वित्तीय वर्ष	जारी इक्विटी
2005-06	4,33,00,000
2006-07	32,53,28,453
2007-08	63,26,16,099
2008-09	193,29,90,214
2009-10	226,21,99,208
2010-11	442,35,41,829
2011-12	570,12,04,367
2012-13	811,54,79,687
2013-14	548,00,29,375
2014-15	323,91,43,775
2015-16	241,03,00,000
2016-17	130,55,00,000
2017-18	98,21,00,000
2018-19 (30.09.2018 तक)	10,00,00,000
कुल	36,953,733,007
(ख) मैसर्स बीको लॉरी में इक्विटी	
1994-95	17,58,00,000
2011-12	32,75,85,000
कुल	50,33,85,000
कुल योग (क + ख)	37,457,118,007

अप्रैल से सितम्बर 2018 की अवधि के दौरान तेरुविबो में आयोजित कार्यक्रम



विश्व पर्यावरण दिवस



अंतर्राष्ट्रीय योग दिवस



स्वच्छता पखवाड़ा



हिंदी पखवाड़ा



हिंदी कार्यशाला



स्वच्छता ही सेवा पखवाड़ा

तेल उद्योग विकास बोर्ड
पेट्रोलियम एवं प्राकृतिक गैस मंत्रालय, भारत सरकार



Oil Industry Development Board

Ministry of Petroleum & Natural Gas, Government of India

Registered Office: 301, World Trade Centre, 3rd Floor, Babar Road, New Delhi-110001
Corporate Office : OIDB, Bhawan, 'C' Block, Plot No. 2, Sector-73, Noida-201301 (U.P.)
Visit Oil Industry Development Board, Website : '<http://oidb.gov.in>